ESTADISTICA DE INCAPACIDAD II SEMESTRE 2016

CANTIDAD DE INCAPACIDADES POR MES

JULIO	10
AGOSTO	8
SEPTIEMBRE	2
OCTUBRE	27
NOVIEMBRE	20
DICIEMBRE	14

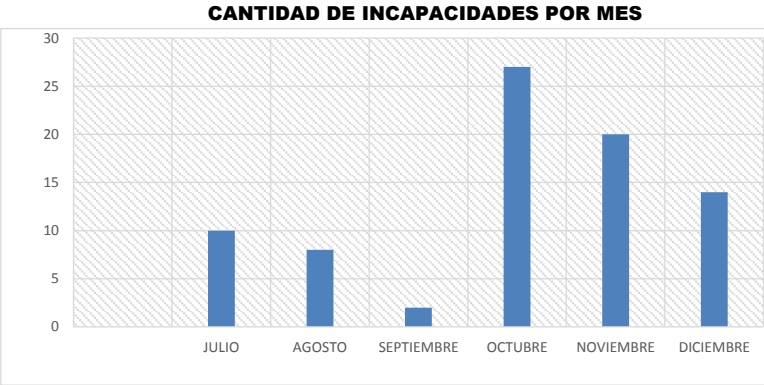

CANTIDAD DE INCAPACIDADES POR ENTE

CCSS	60
INS	21

CANTIDAD DE INCAPACITADOS	
HOMBRES	34
MUJERES	33

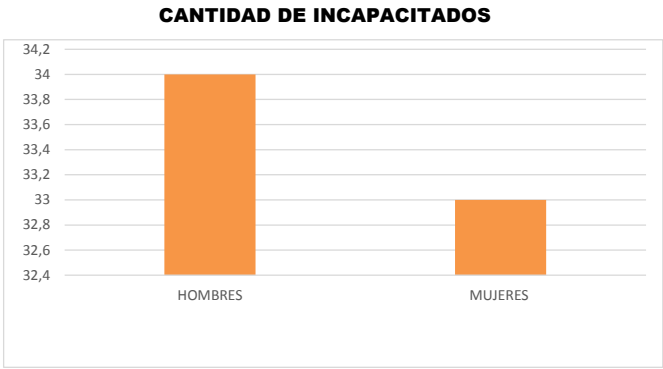

INCAPACITADOS POR DEPARTAMENTO	
ADMINISTRATIVO - FINANCIERO	6
AGROQUIMICOS	7
BIOTECNOLOGIA	4
CERTIFICACION FITOSANITARIA	2
CONTROL FITOSANITARIA	29
DIRECCION	8
LABOTORIO	14
NORMAS Y REGULACIONES	4
OPERACIONES REGIONALES	7

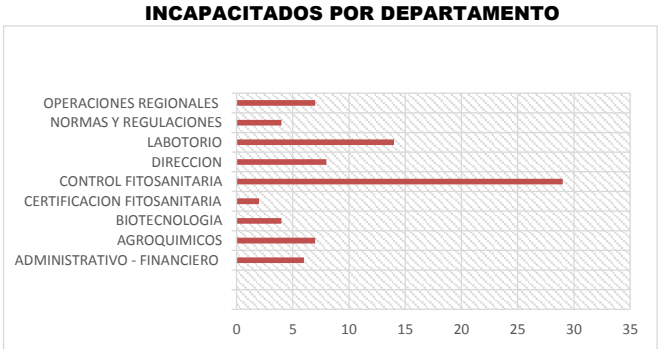
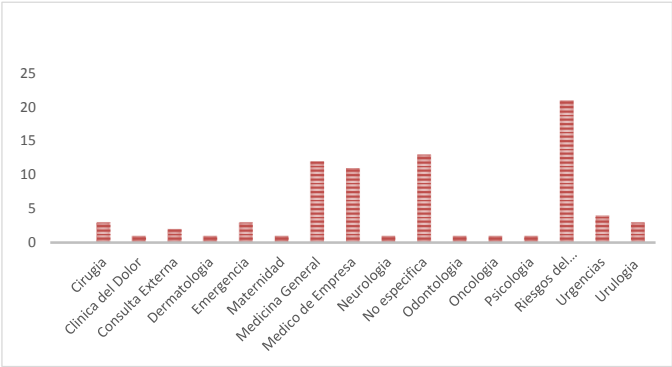
TIPOS DE ESPECIALIDAD	
Cirugia	3
Clinica del Dolor	1
Consulta Externa	2
Dermatologia	1
Emergencia	3
Maternidad	1
Medicina General	12
Medico de Empresa	11
Neurologia	1
No especifica	13
Odontologia	1
Oncologia	1
Psicologia	1
Riesgos del Trabajador	21
Urgencias	4
Urulogia	3